



ТЕРРИТОРИАЛЬНЫЙ ОРГАН ФЕДЕРАЛЬНОЙ
СЛУЖБЫ ГОСУДАРСТВЕННОЙ СТАТИСТИКИ
ПО НОВОСИБИРСКОЙ ОБЛАСТИ

Денежные доходы и расходы населения Новосибирской области



за 2021 год



ТЕРРИТОРИАЛЬНЫЙ ОРГАН
ФЕДЕРАЛЬНОЙ СЛУЖБЫ
ГОСУДАРСТВЕННОЙ СТАТИСТИКИ ПО
НОВОСИБИРСКОЙ ОБЛАСТИ

Денежные доходы и расходы населения

Новосибирской области

за 2021 год

- 01 ДЕНЕЖНЫЕ ДОХОДЫ НАСЕЛЕНИЯ
- 02 ДЕНЕЖНЫЕ РАСХОДЫ НАСЕЛЕНИЯ
- 03 РЕАЛЬНЫЕ И РЕАЛЬНЫЕ РАСПОЛАГАЕМЫЕ
ДЕНЕЖНЫЕ ДОХОДЫ НАСЕЛЕНИЯ
- 04 СРЕДНЕДУШЕВЫЕ ДЕНЕЖНЫЕ ДОХОДЫ
НАСЕЛЕНИЯ ПО СУБЪЕКТАМ СИБИРСКОГО
ФЕДЕРАЛЬНОГО ОКРУГА
- 05 ПОКУПАТЕЛЬНАЯ СПОСОБНОСТЬ
СРЕДНЕДУШЕВЫХ ДЕНЕЖНЫХ ДОХОДОВ
НАСЕЛЕНИЯ ПО ОТДЕЛЬНЫМ ПРОДУКТАМ
ПИТАНИЯ
- 06 ОТДЕЛЬНЫЕ ПОКАЗАТЕЛИ УРОВНЯ ЖИЗНИ
НАСЕЛЕНИЯ ПО СУБЪЕКТАМ СИБИРСКОГО
ФЕДЕРАЛЬНОГО ОКРУГА



ДЕНЕЖНЫЕ ДОХОДЫ НАСЕЛЕНИЯ

в 2021 году

1 177 588

млн рублей

денежные доходы населения

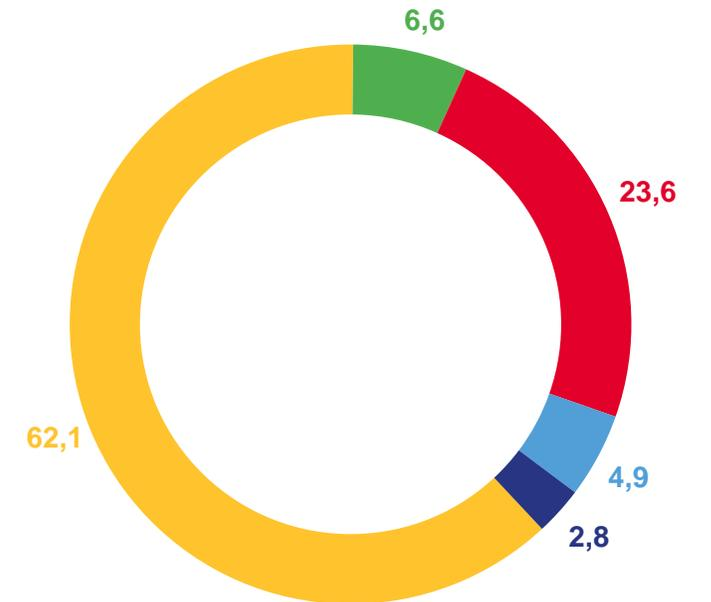
111,2%

к 2020 году

Среднедушевые денежные доходы населения



Структура денежных доходов населения Новосибирской области, в %



- Оплата труда
- Доходы от предпринимательской деятельности
- Социальные выплаты
- Доходы от собственности
- Прочие денежные доходы





ДЕНЕЖНЫЕ РАСХОДЫ НАСЕЛЕНИЯ

в 2021 году

1 208 033

млн рублей

денежные расходы населения

113,7%

к 2020 году

Среднедушевые потребительские расходы населения



Структура денежных расходов населения Новосибирской области, в %

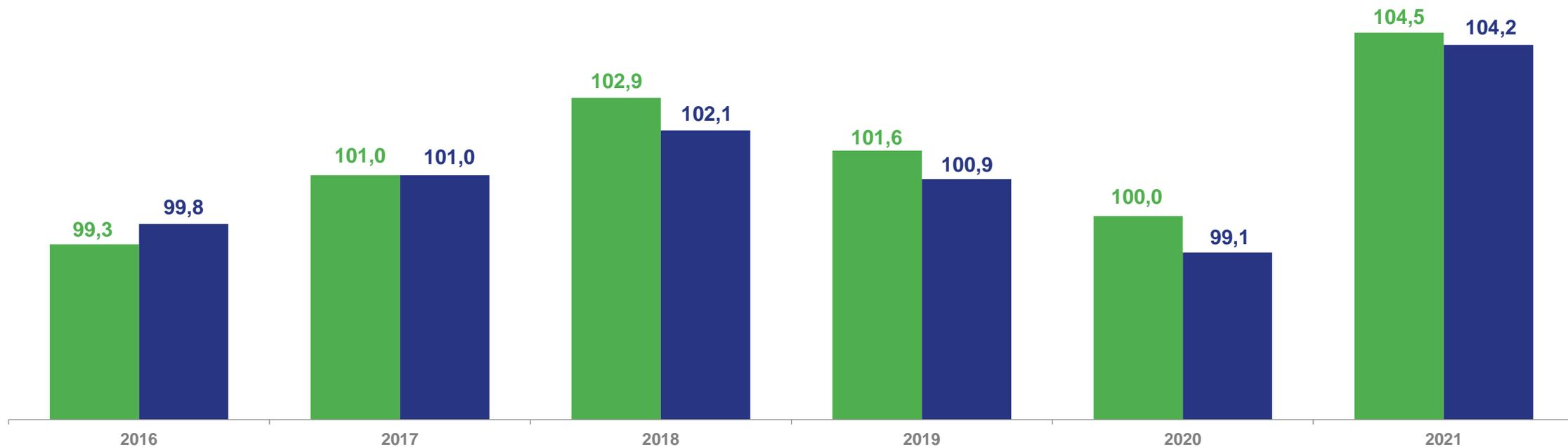


- Потребительские расходы
- Обязательные платежи и разнообразные взносы
- Прочие расходы



РЕАЛЬНЫЕ И РЕАЛЬНЫЕ РАСПОЛАГАЕМЫЕ ДЕНЕЖНЫЕ ДОХОДЫ НАСЕЛЕНИЯ

в % к соответствующему периоду предыдущего года



Реальные денежные доходы населения

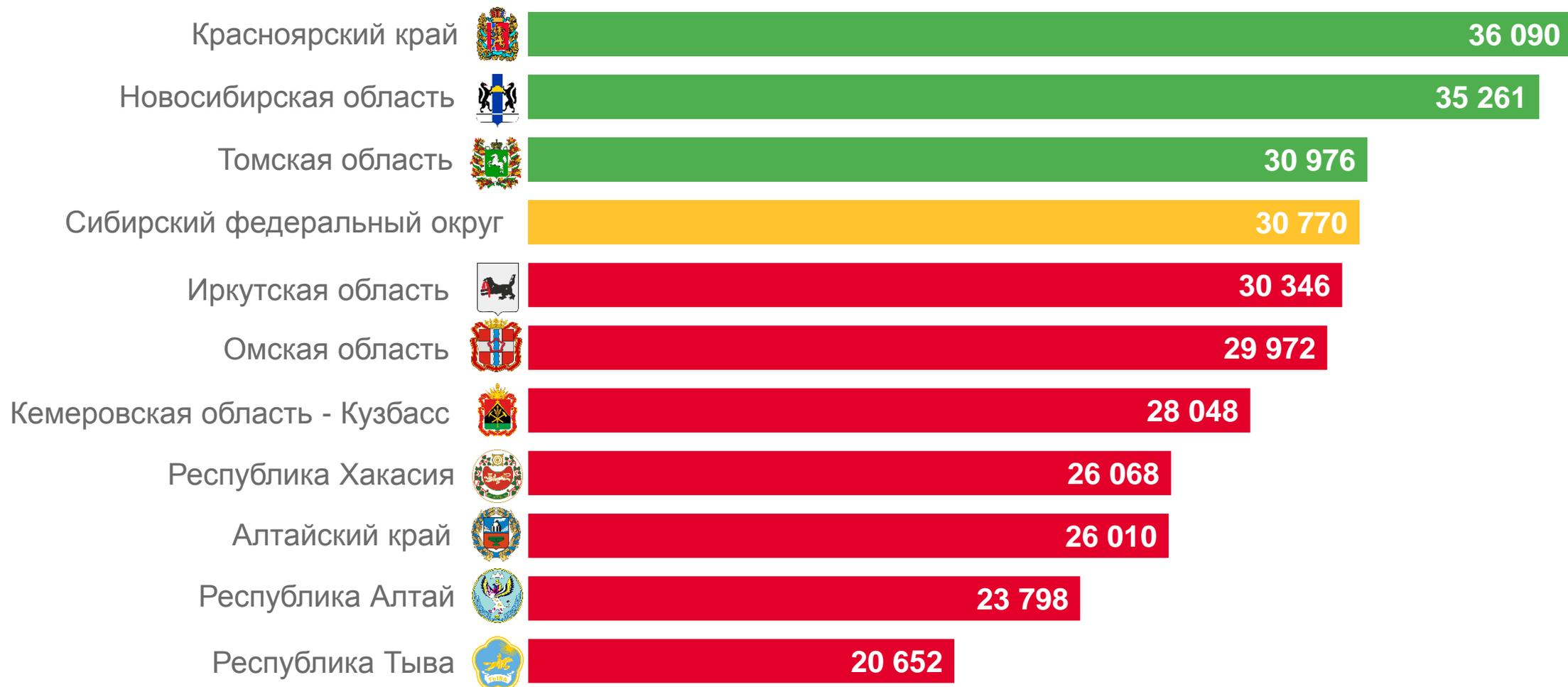


Реальные располагаемые денежные доходы населения



СРЕДНЕДУШЕВЫЕ ДЕНЕЖНЫЕ ДОХОДЫ НАСЕЛЕНИЯ ПО СУБЪЕКТАМ СИБИРСКОГО ФЕДЕРАЛЬНОГО ОКРУГА

в 2021 году; рублей в месяц



ПОКУПАТЕЛЬНАЯ СПОСОБНОСТЬ СРЕДНЕДУШЕВЫХ ДЕНЕЖНЫХ ДОХОДОВ НАСЕЛЕНИЯ ПО ОТДЕЛЬНЫМ ПРОДУКТАМ ПИТАНИЯ

в 2021 году; в % к предыдущему году

 <p>Говядина (кроме бескостного мяса)</p> <p>93,8 кг в месяц</p> <p>▲ 103,8 %</p>	 <p>Масло сливочное</p> <p>53,3 кг в месяц</p> <p>▲ 106,0 %</p>	 <p>Куры охлажденные и мороженые</p> <p>207,5 кг в месяц</p> <p>▼ 94,3 %</p>	 <p>Сахар-песок</p> <p>672,0 кг в месяц</p> <p>▼ 88,2 %</p>
 <p>Яблоки</p> <p>289,8 кг в месяц</p> <p>▲ 113,9 %</p>	 <p>Сметана</p> <p>174,4 кг в месяц</p> <p>▲ 105,7 %</p>	 <p>Свекла столовая</p> <p>723,3 кг в месяц</p> <p>▼ 66,0 %</p>	 <p>Картофель</p> <p>894,0 кг в месяц</p> <p>▼ 70,0 %</p>
 <p>Мука пшеничная</p> <p>895,8 кг в месяц</p> <p>▲ 100,4 %</p>	 <p>Пшено</p> <p>643,6 кг в месяц</p> <p>▲ 121,7 %</p>	 <p>Масло подсолнечное</p> <p>262,0 кг в месяц</p> <p>▼ 91,2 %</p>	 <p>Горох и фасоль</p> <p>530,6 кг в месяц</p> <p>▼ 93,4 %</p>
 <p>Чай черный байховый</p> <p>35,0 кг в месяц</p> <p>▲ 108,0 %</p>	 <p>Апельсины</p> <p>323,6 кг в месяц</p> <p>▲ 116,2 %</p>	 <p>Орехи</p> <p>46,6 кг в месяц</p> <p>▼ 75,6 %</p>	 <p>Яйца куриные</p> <p>4 574 шт. в месяц</p> <p>▼ 89,4 %</p>



ОТДЕЛЬНЫЕ ПОКАЗАТЕЛИ УРОВНЯ ЖИЗНИ НАСЕЛЕНИЯ ПО СУБЪЕКТАМ СИБИРСКОГО ФЕДЕРАЛЬНОГО ОКРУГА

в 2021 году

Величина прожиточного минимума
(рублей)



Доля населения с денежными доходами
ниже границы бедности
(в % от общей численности населения)

